


How to Fragetyp auswählen

Zusammenfassung

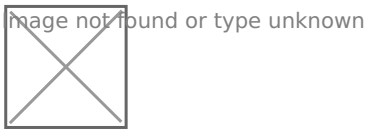
In diesem Abschnitt zeigen wir Ihnen wie Sie die unterschiedlichen Fragentypen zum erstellen von Fragen auswählen können.

Schritt 1




Klicken Sie auf das Zahnrad rechts oben in Ihrem Kurs.

Schritt 2




Navigieren Sie nun zum Reiter "Fragensammlung" und wählen Sie dort die Unterkategorie "Fragen" aus.

Schritt 3



Nun wählen Sie "Neue Frage erstellen" aus.

Schritt 4



Nun können Sie ihren gewünschten Fragentyp auswählen und mit der Erstellung der eigentlichen Aufgabe beginnen.

Weitere Infos zu den unterschiedlichen Aufgabentypen finden Sie in der jeweiligen Beschreibung des Types: [Übersicht verfügbarer Aufgabentypen auf Moodle-Exam](#)

Revision #13

Created 3 November 2022 10:29:14 by Felix

Updated 16 May 2024 09:28:50 by Julian