

# HRZ Computerpoolraum

## Hochschulrechenzentrum

### S1|22 020

Zum Offiziellen Webauftritt des Computerpoolraumbetreibers: [Link zur Webseite](#)

**Adresse:**

Karl Plagge Haus  
Alexanderstraße 2,  
64283 Darmstadt

**Administrator:**

Markus.Wehr@tu-darmstadt.de

Die Position des Eingangs ist ungefähr: [Google Maps Position](#)

Das Gebäude S1|22 befindet zwischen Audimax, Mensa und Darmstadtium.





Bild1: Lagekarte mit S1|22


Sie schauen hier aus der Perspektive neben der Mensa auf das Gebäude S1|22. Sie sehen die Fenster des Computerpools S1|22 020. Gehen Sie über die Brücke zum Eingang des Gebäude S1|22. Sie gelangen in das Foyer des Computerpoolraumes nur über diesen Eingang. Benutzen Sie den elektrischen Türöffner.



**Bild2:** Brücke zum Eingang de Computerpoolraumes mit Sicht von der Mensa.

Die Tür mit Brücke, die Eingang des Computerpoolraumes S1|22 020 führt.

Image not found or type unknown



**Bild3:** Tür zum Computerpoolraum mit Brücke.

Hinter der Außentür befindet sich das Foyer des Gebäudes. Gehen Sie durch das Foyer geradeaus oder linksherum, dann gelangen Sie in den Computerpoolraum.

**Bilder vom S1|22 020 folgen noch.**

Login für Prüfungsteilnehmende: TU ID am Rechner. Navigieren Sie mit einem beliebigen Browser auf moodle-exam in den betreffenden Prüfungskurs. Betreten Sie die Klausur (üblicherweise Bereich 4). Beim Einsatz von Safe Exam Browser bitte die Konfigurationsdatei herunterladen und diese dann starten.

Vielen Dank an Markus Wehr der die Technik über virtuelle Clients gut am Laufen hält.

Besten Dank Markus

---

Revision #5

Created 21 November 2023 12:26:29 by Paul

Updated 21 November 2023 14:15:24 by Paul